

新潟職能短大からセミナーのご案内

コース番号 2H101 能力開発セミナー

R5年度好評につき今年度も開催決定！！

「実践建築設計3次元CAD技術（設計図面とプレゼンテーション）」

（ARCHITREND ZERO 編）

対 象 者：ARCHITREND ZERO を活用した設計業務に従事している方、
または今後従事する予定のある方

開 催 日 程：令和6年5月15日（水）、5月16日（木）

時 間：9：30～16：30

受 講 料：¥9,000

会 場：新潟職業能力開発短期大学校 2階共通PC室

持 参 品：筆記用具

■セミナー概要

ARCHITREND ZERO を使用した建築物のプラン作成、お客様に合わせたパースの作成、さらにこれらを活用したプレゼンテーションの手法を習得します。

■セミナーのポイント

開発企業の福井コンピューター新潟担当の方をお呼びしてのソフトの考え方から始まり、本校指導員が実施する3D住宅設計の流れ、各図面の作成とパースの作成。さらに3Dならではのパースの綺麗な見せ方を習得してもらい、各図面を使用したプレゼンテーションボードを作成。単なる図面作成だけでなく、写真と3Dの合成やプレゼンテーションの手法を応用的に学べます。

- 1、ソフトの概要
- 2、設計条件の確認
- 3、配置図、平面図のプランニング
- 4、3D住宅作成の手順
- 5、各図面の作成とパース作成
- 6、プレゼンテーションボード作成



お問い合わせ先

新潟職業能力開発短期大学校 【学務援助課】


〒957-0017 新潟県新発田市新富町1丁目7番21号

TEL 0254-22-1781 FAX 0254-23-2169



＊機種によっては、
読み取れない場合
があります。

セミナー情報はホームページでも <http://www3.jeed.go.jp/niigata/college/>



新潟職能短大からセミナーのご案内

コース番号 2H008 能力開発セミナー

「実践建築設計 2 次元 CAD 技術 (Jw_CAD 編)」

対 象 者 : 設計業務に Jw_CAD の活用をお考えの方

開 催 日 程 : 令和6年5月20日 (月)、5月27日 (月)

時 間 : 9:30~16:30

受 講 料 : ￥8,500

会 場 : 新潟職業能力開発短期大学校 3 階 居住系 CAD 室

持 参 品 : 筆記用具、電卓

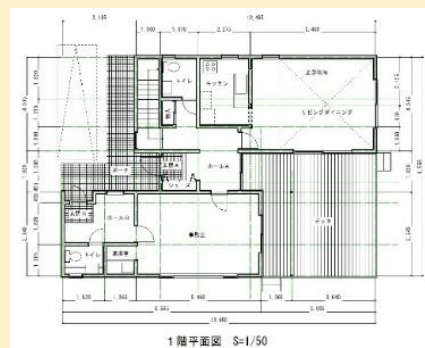
■セミナー概要

Jw_CAD の基本操作 (コマンド)・各種設定について、図面の作成演習を通して、建築図面の作成・編集に活用できる手法習得を目指します。

■セミナーのポイント

「Jw_CAD を開いて印刷まで行ったことはあっても、作図や編集方法が分からない」「作図や編集方法はなんとなく分かるけれど、もう少し Jw_CAD が使いこなせたら…」というお悩みはありませんか？基本的な操作方法・設定・印刷等、基本的な内容から、建築図面の作図演習を通して応用操作までを習得することが出来ます。

- 1、 Jw_CAD の操作概要
(画面操作、基本設定)
- 2、 各種コマンド
(作図コマンド、編集コマンド、レイヤ・
レイヤグループ、印刷方法)
- 3、 図面作成演習
(平面図・立面図の作成、既存図面の編集)



お問い合わせ先

新潟職業能力開発短期大学校 【学務援助課】


〒957-0017 新潟県新発田市新富町 1 丁目 7 番 21 号

TEL 0254-22-1781 FAX 0254-23-2169



＊機種によっては、
読み取れない場合
があります。

セミナー情報はホームページでも <http://www3.jeed.go.jp/niigata/college/>



新潟職能短大からセミナーのご案内

コース番号 2H011 能力開発セミナー

「実践建築設計 2 次元 CAD 技術（AutoCAD 編）」

対 象 者 : 建築図面の作成・編集に AutoCAD を活用する方。あるいは、今後活用される予定のある方。

開 催 日 程 : 令和6年5月25日（土）、6月1日（土）

時 間 : 9:30~16:30

受 講 料 : ￥8,000

会 場 : 新潟職業能力開発短期大学校 居住系 CAD 室

持 参 品 : 筆記用具、電卓

■セミナー概要

AutoCAD の基本操作から建築図面作成に活用する手法を習得します。また、文字や寸法などの各種設定方法、既存の図面の修正や編集をする上で役立つ機能などについて習得します。

■セミナーのポイント

- ・コマンド操作をどのように図面作成に用いればよいかわからない人におすすめです。建築図面作成にコマンドを活用する手法について、図面作成演習を通して紹介します。
- ・また、AutoCAD は多機能でカスタマイズがしやすい反面、設定方法がややこしい一面があります。図面作成や編集を効率的に進める上で便利な機能について丁寧に解説します。

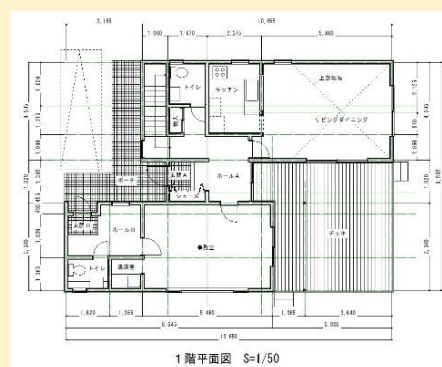
■講習内容

① AutoCAD の操作概要

② 各種コマンド操作

レイヤー（画層）や異尺度対応機能など設定がややこしい部分も丁寧に解説します。

③ 図面作成演習



お問い合わせ先

新潟職業能力開発短期大学校 【学務援助課】

〒957-0017 新潟県新発田市新富町1丁目7番21号

TEL 0254-22-1781 FAX 0254-23-2169



＊機種によっては、読み取れない場合があります。

セミナー情報はホームページでも <http://www3.jeed.go.jp/niigata/college/>